Kết quả giao dịch cuối ngày

	VNINDEX	HNXINDEX
Điểm số	926,28	104,54
Thay đổi (%)	0,45%	0,33%
KLGD (triệu CP)	145,78	35,04
GTGD (tỷ VND)	2762,68	414,53
Số mã tăng	179	90
Số mã giảm	105	46
Số mã đứng giá	55	56

Diễn biến trong phiên VNINDEX

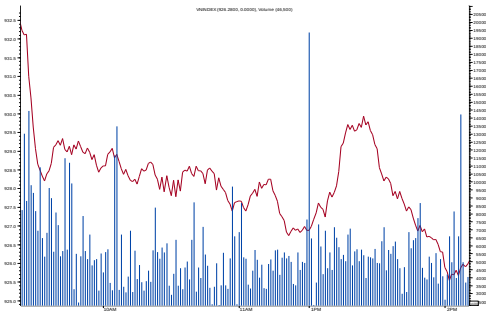

Diễn biến trong phiên HNXINDEX

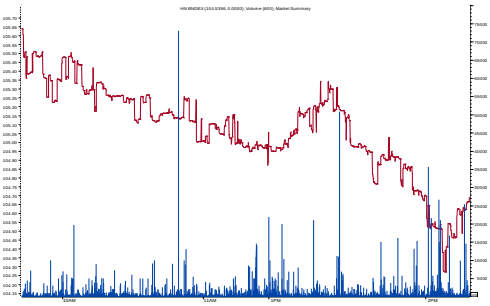

Giao dịch khối ngoại sàn HoSE*(tỷ VND)*

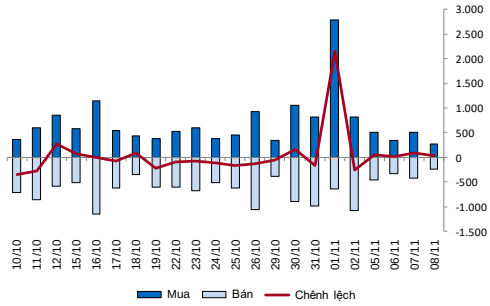

Giao dịch khối ngoại sàn HNX*(tỷ VND)*

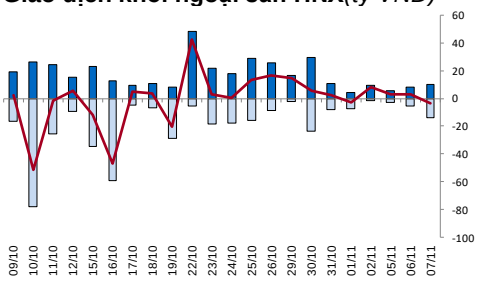

Quốc hội thông qua chỉ tiêu GDP và CPI 2019

Thị trường có phiên giao dịch tích cực khi sắc xanh được duy trì trên cả 2 sàn HSX và HNX trong suốt thời gian giao dịch. Chốt phiên, chỉ số VnIndex tăng 4,12 điểm tương đương 0,45% lên mức 926,28 điểm. Trên sàn HNX, chỉ số HnxIndex đóng cửa ở mức 104,54 điểm, tăng 0,34 điểm tương đương 0,33% so với mức tham chiếu. Trong rổ Vn30, có 16 mã tăng điểm trong khi 12 mã giảm điểm. Các mã ảnh hưởng tích cực nhất đến VnIndex là VHM, VRE và VNM khi đóng góp lần lượt là 1,45, 0,33 và 0,18 điểm tăng. Ngược lại, các mã ảnh hưởng tiêu cực nhất tới chỉ số là MWG, HPG và MBB khi lấy đi lần lượt là 0,13, 0,11 và 0,05 điểm. Thanh khoản đạt 136 triệu cổ phiếu trên sàn HSX, tăng so với mức 126 triệu cổ phiếu của phiên hôm qua.

Về nhóm ngành, hầu hết các nhóm ngành đều tăng điểm trong phiên hôm nay. Nhóm cổ phiếu bất động sản tăng 1,05% nhờ việc VRE, VHM và TCH tăng lần lượt 2%, 2,8% và 5,7%. Nhóm cổ phiếu ngân hàng tăng 0,08% do do diễn biến tăng giá của VIB, VCB, ACB, VPB… Ngược lại, nhóm cổ phiếu chứng khoán giảm nhẹ 0,1%. Về hoạt động của nhà đầu tư nước ngoài, khối ngoại có phiên mua ròng thứ 4 liên tiếp trên sàn HSX với giá trị gần 34 tỷ đồng.

Quốc hội thông qua chỉ tiêu GDP và CPI 2019. Sáng 8/11, với đa số đại biểu tán thành, Quốc hội đã thông qua nghị quyết về kế hoạch phát triển kinh tế - xã hội năm 2019. Theo nghị quyết, mục tiêu tổng quát của năm sau vẫn đặt lên hàng đầu yêu cầu tiếp tục ổn định kinh tế vĩ mô, kiểm soát lạm phát, nâng cao năng suất, chất lượng, hiệu quả, tính tự chủ và sức cạnh tranh của nền kinh tế. Về các chỉ tiêu chủ yếu, Quốc hội đã thông qua bao gồm tổng sản phẩm trong nước (GDP) tăng 6,6-6,8%; tốc độ tăng giá tiêu dùng (CPI) khoảng 4%; tổng kim ngạch xuất khẩu tăng 7-8%; tỷ lệ nhập siêu so với tổng kim ngạch xuất khẩu dưới 3%; tổng vốn đầu tư phát triển toàn xã hội khoảng 33-34% GDP... Nghị quyết cũng yêu cầu điều hành lãi suất, tỷ giá linh hoạt, phù hợp với diễn biến thị trường. Ngoài ra, Quốc hội yêu cầu đẩy mạnh thoái vốn, cổ phần hóa doanh nghiệp nhà nước, bảo đảm công khai, minh bạch hoạt động và nâng cao chất lượng đầu tư, hiệu quả sản xuất kinh doanh của doanh nghiệp; phát huy vai trò, trách nhiệm và hiệu quả hoạt động của Ủy ban Quản lý vốn nhà nước tại doanh nghiệp. Tập trung giải pháp để xử lý các dự án thua lỗ. Nhiệm vụ cần tập trung cho năm sau còn là tiếp tục xây dựng thị trường vốn, thị trường tiền tệ, thị trường bất động sản minh bạch và lành mạnh. Sớm hình thành các trung tâm tài chính tại các khu đô thị lớn.

Quan điểm đầu tư

Trong phiên tiếp theo, chỉ số VnIndex được dự báo sẽ tiếp tục tăng điểm nhẹ với diễn biến giằng co, đan xen các nhịp tăng, giảm trong phiên. Dự kiến đường giá sẽ dao động trong vùng với cận trên 930-932 điểm và cận dưới 918-923 điểm trong một vài phiên tới.

Chuyên viên: Khiếu Trọng Huy (khieutronghuy@baoviet.com.vn)

Phân tích kỹ thuật

VNINDEX tăng 0,45% lên 926,28 điểm. Đà tăng được duy trì trong suốt phiên giao dịch nhưng có dấu hiệu bị giảm dần về cuối phiên. Diễn biến dao động giằng co của thị trường có thể sẽ còn tiếp nối trong phiên cuối tuần.

Thanh khoản đạt 137 triệu cổ phiếu, tăng nhẹ so với phiên trước đó nhưng vẫn thấp hơn mức trung bình. Độ rộng thị trường nghiêng về phía các mã tăng điểm. Lực cầu đang tỏ ra thận trọng và có phần e ngại khi thị trường đang đối mặt với vùng cản đến từ đường SMA20. Trong khi đó, lực cung chỉ chờ bán ở các vùng giá cao đã khiến cho thị trường chưa thể bứt phá mạnh hơn trong phiên tăng điểm hôm nay.

Chỉ số được dự báo sẽ tiếp tục tăng điểm nhẹ với diễn biến giằng co, đan xen các nhịp tăng, giảm trong phiên kế tiếp. Thị trường đang bị kẹp trong vùng được giới hạn bởi cận trên 930-932 điểm và cận dưới 918-923 điểm. Dự kiến đường giá sẽ dao động trong vùng điểm này trong một vài phiên tới.

Với cái nhìn dài hơn, chúng tôi vẫn kỳ vọng vào xu hướng hồi phục ngắn hạn của thị trường. Đích đến gần nằm tại vùng kháng cự quanh đường SMA20, tương ứng với 940-950 điểm.

Tỷ trọng danh mục tổng nên được khống chế ở mức tối đa 40-45% cổ phiếu trong giai đoạn này. Có thể canh bán trading khi thị trường tiếp cận vùng kháng cự.

Vùng kháng cự của chỉ số nằm tại 940-950 điểm và 965-975 điểm.

Vùng hỗ trợ của chỉ số nằm tại 918-923 điểm và 900-905 điểm.

Chuyên viên: Trần Xuân Bách

(*tranxuanbach@baoviet.com.vn*)

VNINDEX

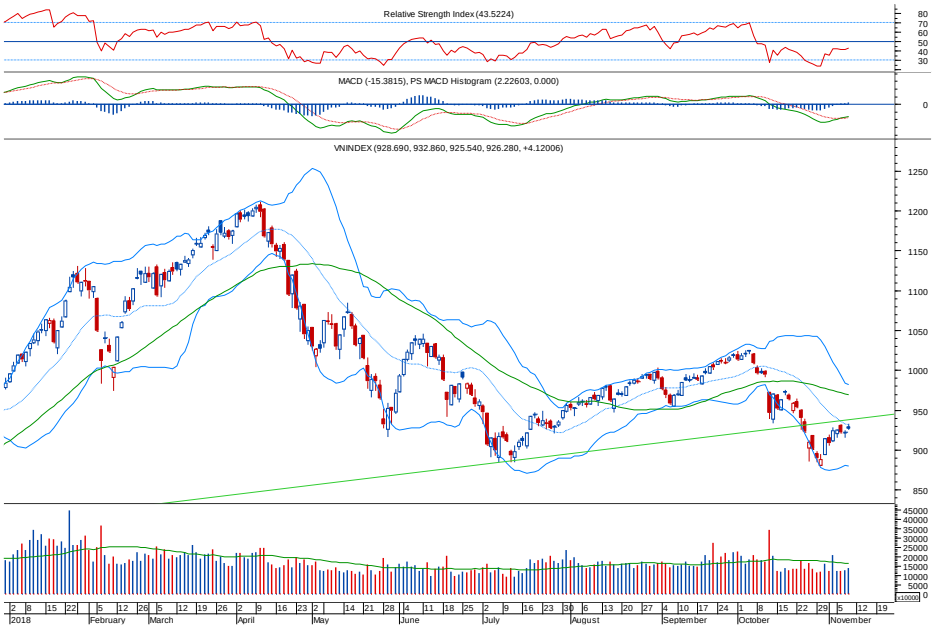

Xu hướng	Dài hạn	Trung hạn	Ngắn hạn
	↑	↓	↑

HNXINDEX

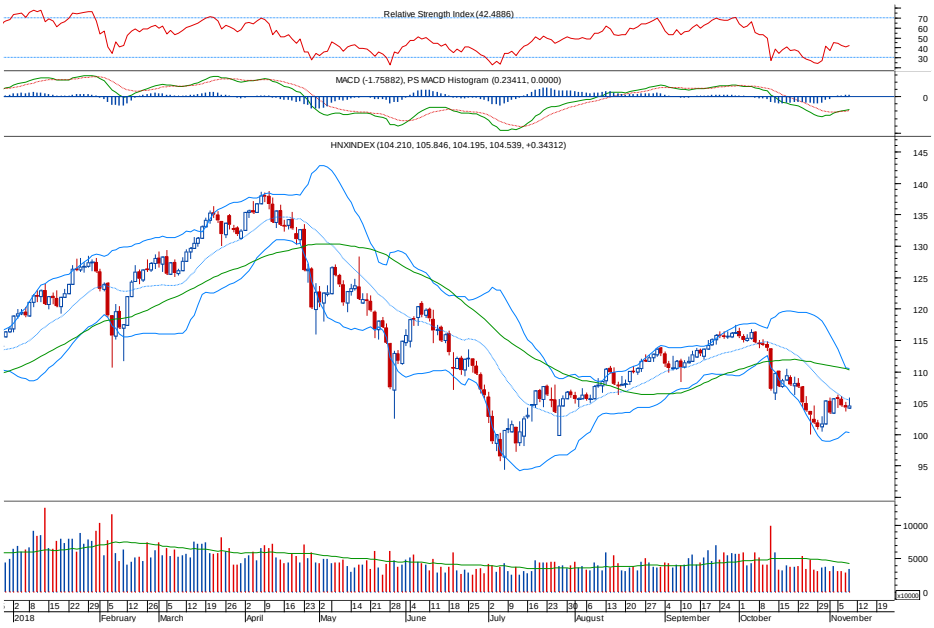

Xu hướng	Dài hạn	Trung hạn	Ngắn hạn
	↑	↓	↑

Ghi chú: Xu hướng dài hạn trên 12 tháng, trung hạn 3-12 tháng, ngắn hạn dưới 3 tháng

Vận động dòng tiền & tương quan giá cổ phiếu

Diễn biến chỉ số ngành trong ngày

5 ngành diễn biến tích cực nhất	% Thay đổi	Các mã tỷ trọng lớn trong ngành
Bao bì & đóng gói	3,30%	SVI, AAA, TTP, TPC, MCP…
Nông, thủy sản	1,99%	DBC, NSC, SSC, VTF…
Vật liệu xây dựng	1,64%	HT1, NTP, BMP, BCC, VCS…
Thép	1,60%	HSG, POM, TLH, DTL, VIS…
Đồ gia dụng	1,53%	DQC, EVE, TTF, LIX, RAL…

5 ngành diễn biến tiêu cực nhất	% Thay đổi	Các mã tỷ trọng lớn trong ngành
Công nghiệp đa ngành	-0,64%	HPG, HGM, MCF, PCT, VCM…
Dịch vụ dầu khí	-0,90%	PVD, PVS, PVC
Thiết bị công nghệ phần cứng	-1,74%	PSD, ST8, POT, UNI, LTC…
Thiết bị và dịch vụ y tế	-2,22%	JVC, DCL, DNM
Cao su chế biến	-2,58%	DRC, CSM, SRC

Top 5 cổ phiếu được khối ngoại mua nhiều nhất trong ngày

Mã	Sàn	% sở hữu bởi NN	KL còn được phép mua	Giá trị mua ròng
FRT	HOSE	48,28%	488.229	14.970.005.000
DXG	HOSE	47,23%	6.213.415	13.195.412.000
GMD	HOSE	46,18%	8.374.208	10.969.052.000
CII	HOSE	54,83%	42.468.821	4.239.192.000
MSN	HOSE	40,32%	100.977.652	3.051.581.000

Top 5 cổ phiếu bị khối ngoại bán nhiều nhất trong ngày

Mã	Sàn	% sở hữu bởi NN	KL còn được phép mua	Giá trị bán ròng
NVL	HOSE	7,70%	377.590.574	-30.200.629.000
HPG	HOSE	39,51%	201.499.313	-9.414.297.000
HDB	HOSE	27,15%	27.980.719	-8.198.397.000
DHG	HOSE	49,30%	66.288.299	-7.528.230.000
FMC	HOSE	6,07%	17.259.404	-5.396.198.000

Biến động chỉ số trong 1 tháng

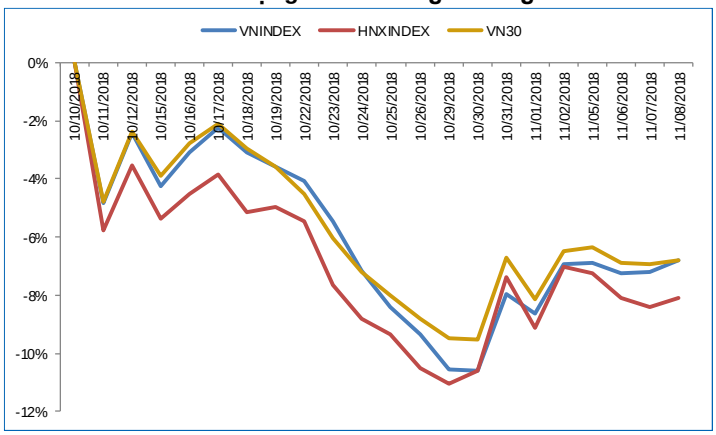

Biến động chỉ số trong 3 tháng

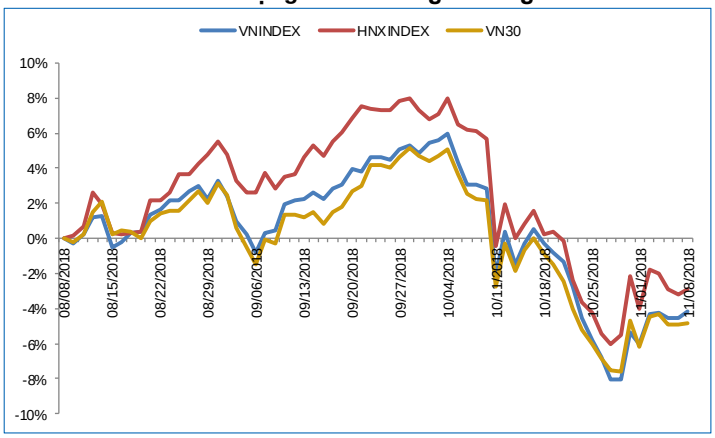

Danh sách cổ phiếu trong rổ VN30

Mã	Ngành	Giá	Vốn hóa (tỷ đồng)	ROE (%)	EPS trailing	EPS 2017	EPS 2018 (*)	P/E	P/E 2018 (*)	P/B
VIC	Bất động sản	96.000	306.396	10,3	1.366	1.501	3.478	70,3	27,6	5,6
VNM	Thực phẩm	120.000	208.100	35,2	4.997	5.296	5.680	24,0	21,1	8,2
VCB	Ngân hàng	55.700	199.676	20,9	3.360	2.103	3.690	16,6	15,1	3,3
GAS	Sản xuất & khai tl	100.100	191.012	30,6	6.473	4.994	6.159	15,5	16,3	4,5
SAB	Đồ uống	225.900	144.288	28,5	6.902	6.915	8.243	32,7	27,4	8,7
MSN	Đầu tư đa ngành	84.500	98.519	30,9	5.416	2.816	4.204	15,6	20,1	5,1
CTG	Ngân hàng	23.200	86.569	11,7	2.064	1.546	2.637	11,2	8,8	1,2
HPG	Công nghiệp đa n	38.900	83.151	26,7	4.334	3.965	5.194	9,0	7,5	2,1
VJC	Du lịch	133.300	71.493	67,1	9.463	9.463	12.130	14,1	11,0	6,8
VRE	Bất động sản	31.000	70.796	5,7	646	646	1.591	48,0	19,5	2,8
PLX	Xăng dầu	59.400	68.949	19,5	3.285	3.000	3.273	18,1	18,1	3,5
NVL	Bất động sản	69.000	62.796	14,2	2.368	2.534	3.734	29,1	18,5	3,6
VPB	Ngân hàng	20.700	50.732	26,9	3.468	3.468	3.638	6,0	5,7	1,4
MBB	Ngân hàng	21.400	46.450	17,4	2.366	1.641	2.959	9,0	7,2	1,5
MWG	Bán lẻ	110.000	36.157	41,2	8.641	7.167	10.167	12,7	10,8	4,4
FPT	Viễn thông	42.150	25.677	28,9	5.322	4.460	4.163	7,9	10,1	2,2
STB	Ngân hàng	12.600	22.906	5,8	744	555	987	16,9	12,8	1,0
ROS	Xây dựng cơ sở h	37.700	21.569	13,6	1.293	1.495	-	29,2	0,0	3,7
PNJ	Bán lẻ	96.700	15.598	30,0	5.428	4.289	6.864	17,8	14,1	4,6
SSI	Chứng khoán	28.650	14.226	15,8	2.899	2.208	3.039	9,9	9,4	1,5
CTD	Xây dựng cơ sở h	152.000	11.886	21,1	20.202	20.436	19.308	7,5	7,9	1,5
SBT	Thực phẩm	22.300	11.122	11,3	869	974	-	25,7	0,0	1,8
DHG	Dược	85.400	10.983	18,3	4.037	4.367	4.859	21,2	17,6	3,8
REE	Cơ điện	31.650	9.705	19,1	5.068	4.441	5.685	6,2	5,6	1,1
GMD	Cảng biển & dịch	28.200	8.225	30,8	6.311	1.980	1.895	4,5	14,9	1,5
DPM	Hóa chất	18.750	7.357	8,1	1.492	1.532	1.372	12,6	13,7	0,9
CII	Xây dựng cơ sở h	25.100	6.191	1,7	332	5.898	3.351	75,5	7,5	1,2
KDC	Thực phẩm	25.650	5.193	(1,2)	(362)	1.602	301	0,0	85,2	0,9
BMP	Vật liệu xây dựng	57.000	4.642	18,5	5.586	5.677	5.211	10,2	10,9	1,9
HSG	Thép	8.680	3.271	8,0	1.065	1.066	-	8,1	0,0	0,7

Đơn vị VNĐ; (*) Dự báo năm; Nguồn Bloomberg

Tổng quan thế giới *(Stocks)*

S&P 500

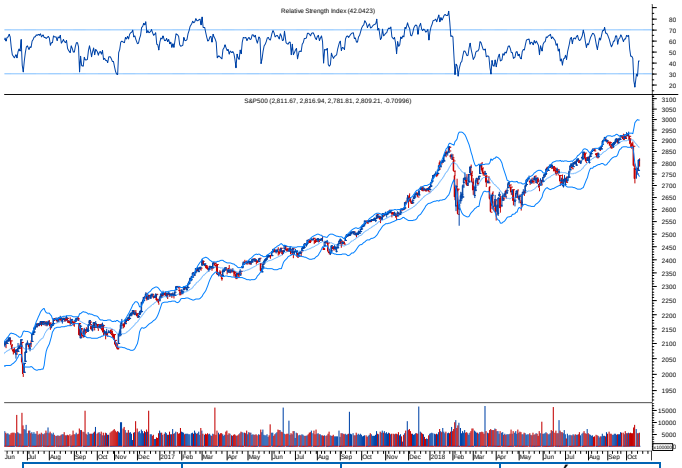

Xu hướng	Dài hạn	Trung hạn	Ngắn hạn
	↑	↑	↑

Stoxx Europe 600

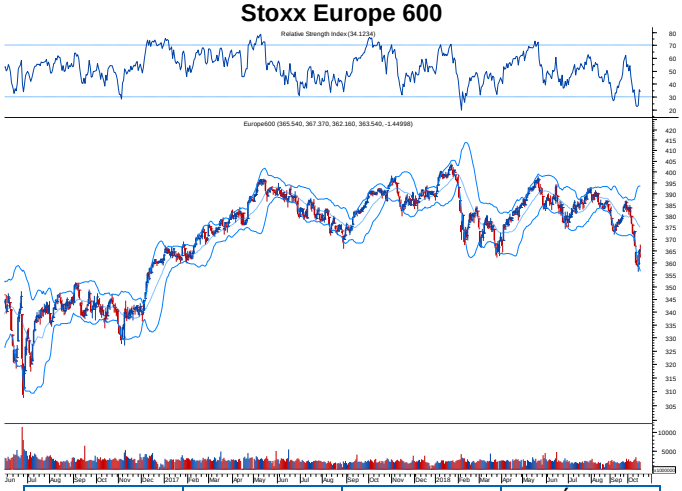

Xu hướng	Dài hạn	Trung hạn	Ngắn hạn
	→	↑	↑

Shanghai Composite

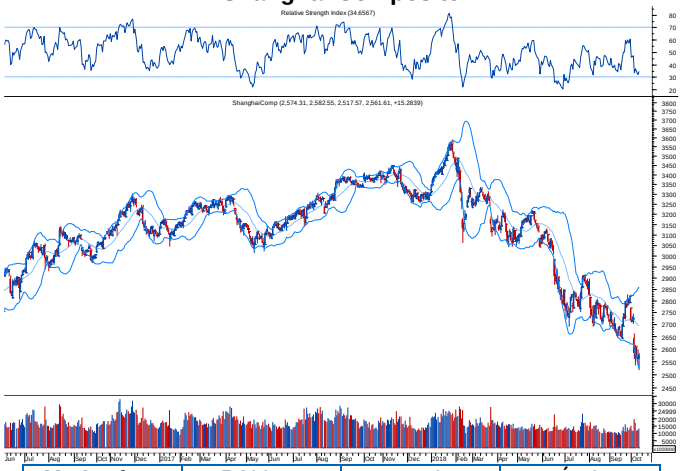

Xu hướng	Dài hạn	Trung hạn	Ngắn hạn
	↓	→	↓

Thailand SET

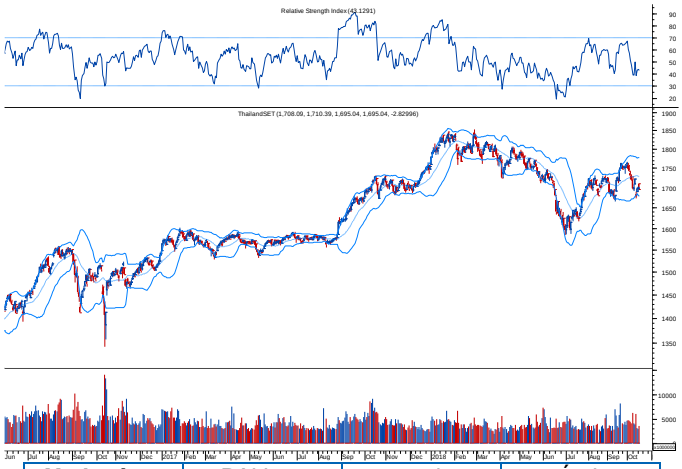

Xu hướng	Dài hạn	Trung hạn	Ngắn hạn
	→	↑	↓

FTSE Vietnam ETF (EU composite)

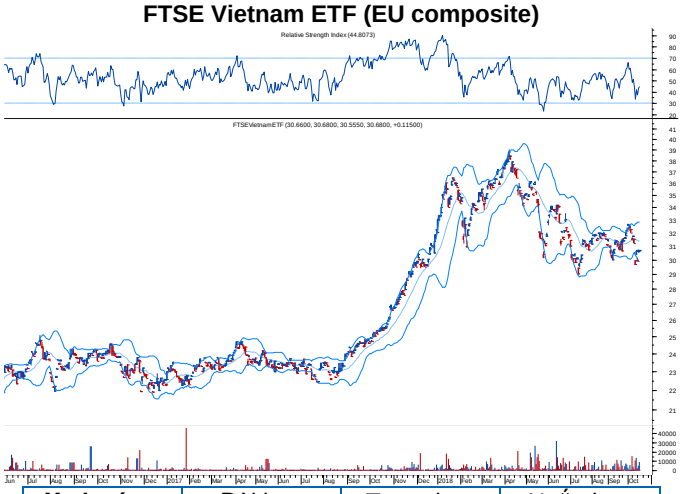

Xu hướng	Dài hạn	Trung hạn	Ngắn hạn
	→	→	↓

VNM ETF (US)

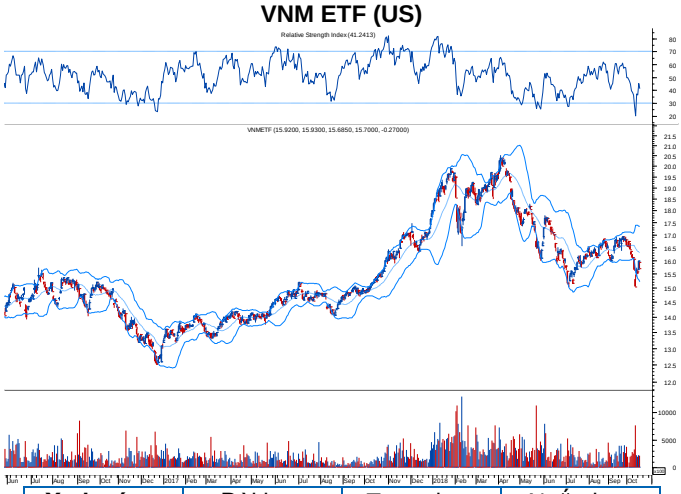

Xu hướng	Dài hạn	Trung hạn	Ngắn hạn
	→	→	↓

Ghi chú: Xu hướng dài hạn trên 12 tháng, trung hạn 3-12 tháng, ngắn hạn dưới 3 tháng

Tổng quan thế giới*(Commodities)*

Giá vàng

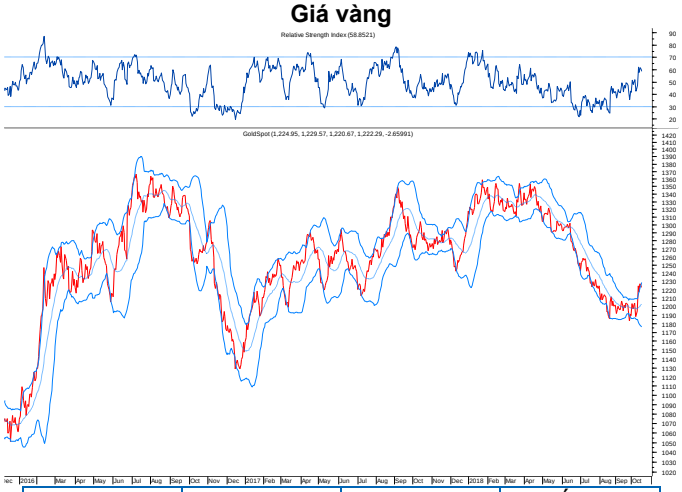

Xu hướng	Dài hạn	Trung hạn	Ngắn hạn
	→	→	↓

Giá dầu WTI

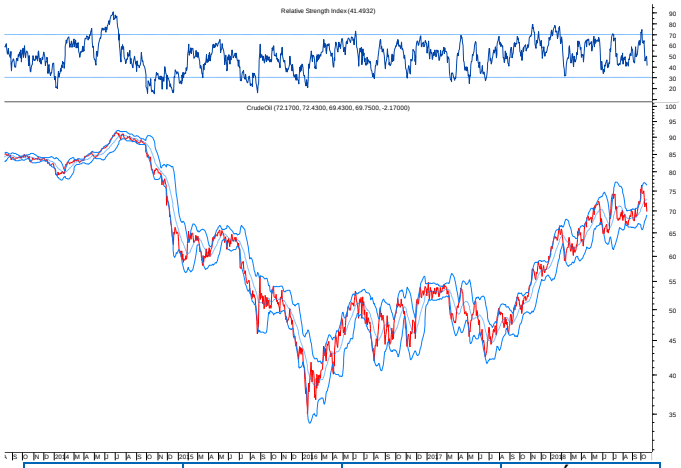

Xu hướng	Dài hạn	Trung hạn	Ngắn hạn
	↓	→	↑

Giá thép phế (Shanghai)

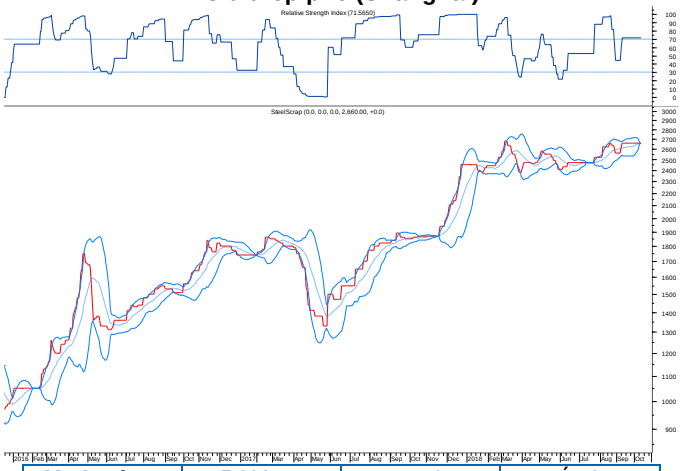

Xu hướng	Dài hạn	Trung hạn	Ngắn hạn
	→	→	→

Giá cao su(RSS3 SICOM)

Xu hướng	Dài hạn	Trung hạn	Ngắn hạn
	→	→	↓

Giá bông (No.2 contract US)

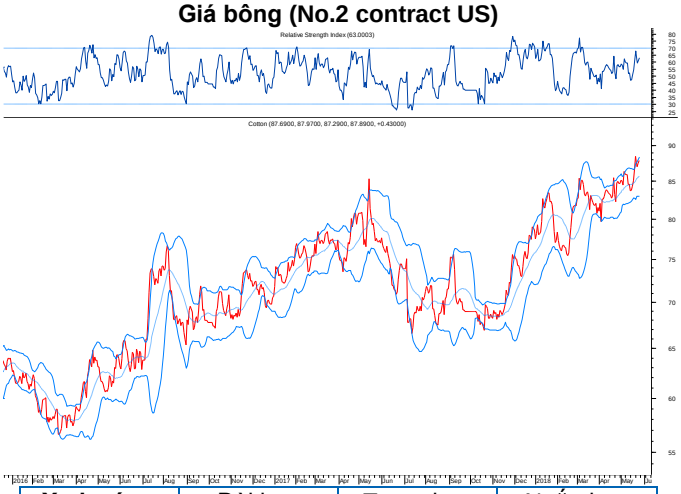

Xu hướng	Dài hạn	Trung hạn	Ngắn hạn
	→	↑	↑

Giá đường (No.11 contract)

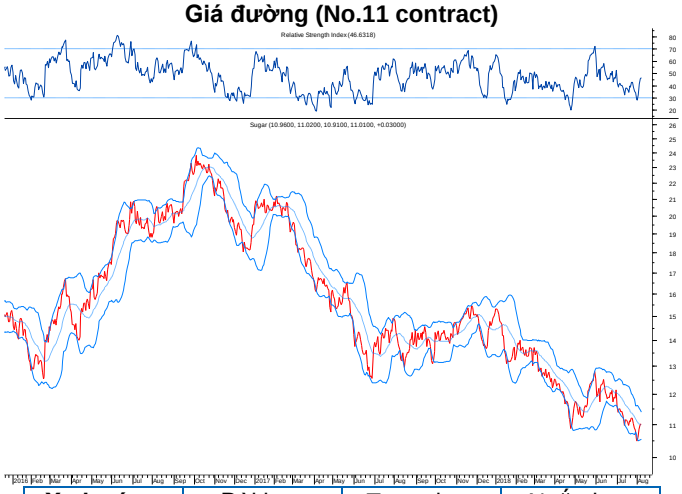

Xu hướng	Dài hạn	Trung hạn	Ngắn hạn
	→	↓	↓

Ghi chú: Xu hướng dài hạn trên 12 tháng, trung hạn 3-12 tháng, ngắn hạn dưới 3 tháng

KHUYẾN CÁO SỬ DỤNG

Tất cả những thông tin nêu trong báo cáo phân tích này đã được xem xét cẩn trọng, tuy nhiên báo cáo chỉ nhằm mục tiêu cung cấp thông tin mà không hàm ý khuyến cáo người đọc mua, bán hay nắm giữ chứng khoán. Người đọc chỉ nên sử dụng báo cáo phân tích này như một nguồn thông tin tham khảo. Mọi quan điểm cũng như nhận định phân tích trong báo cáo cũng có thể được thay đổi mà không cần báo trước. Công ty Cổ phần Chứng khoán Bảo Việt (BVSC) có thể có những hoạt động hợp tác kinh doanh với các đối tượng được đề cập đến trong báo cáo. Người đọc cần lưu ý rằng BVSC có thể có những xung đột lợi ích đối với các nhà đầu tư khi thực hiện báo cáo phân tích này.

Báo cáo này có bản quyền và là tài sản của BVSC. Mọi hành vi sao chép, sửa đổi, in ấn mà không có sự đồng ý của BVSC đều trái luật. Bản quyền thuộc Công ty Cổ phần Chứng khoán Bảo Việt.

CTCP CHỨNG KHOÁN BẢO VIỆT

KHỐI PHÂN TÍCH VÀ TƯ VẤN ĐẦU TƯ

Bộ phận vĩ mô & thị trường

Phạm Tiến Dũng
Trưởng bộ phận vĩ mô &thị trường
pham.tiendung@baoviet.com.vn

Bộ phận ngành & doanh nghiệp

Lưu Văn Lương
Trưởng bộ phận ngành ngoài Hội sở
luuvanluong@baoviet.com.vn

Lê Đăng Phương
Trưởng bộ phận ngành trong Chi nhánh
ledangphuong@baoviet.com.vn

BAOVIET Securities

Trụ sở chính Hà Nội
Số 72 Trần Hưng Đạo, Hoàn Kiếm, HN
Tel: (84-24)-3928 8080
Fax: (84-24)-3928 9888
Email:research-bvsc@baoviet.com.vn
Website: www.bvsc.com.vn

Chi nhánh Hồ Chí Minh
Số 233 Đồng Khởi, Quận I, HCM
Tel: (84-28)-3914 6888
Fax: (84-28)-3914 7999