Kết quả giao dịch cuối ngày

	VNINDEX	HNXINDEX
Điểm số	987,95	112,66
Thay đổi (%)	0,10%	0,90%
KLGD (triệu CP)	172,90	60,10
GTGD (tỷ VND)	3841,10	791,37
Số mã tăng	171	86
Số mã giảm	112	74
Số mã đứng giá	58	50

Diễn biến trong phiên VNINDEX

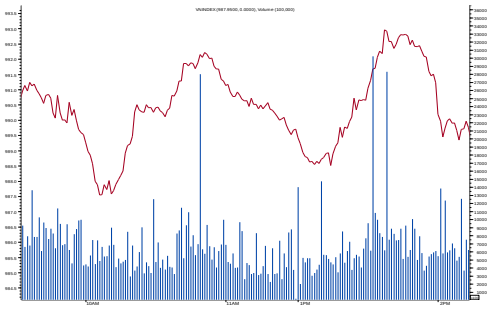

Diễn biến trong phiên HNXINDEX

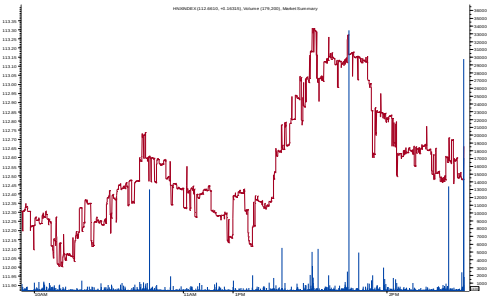

Giao dịch khối ngoại sàn HoSE*(tỷ VND)*

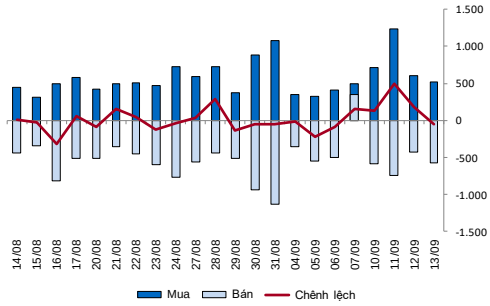

Giao dịch khối ngoại sàn HNX*(tỷ VND)*

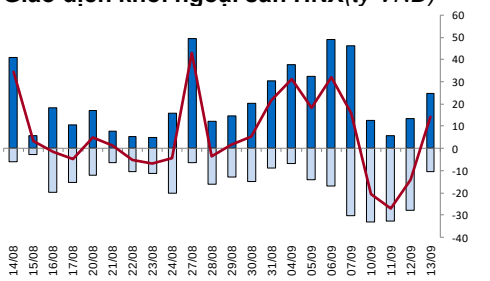

Mỹ chủ động đề xuất đàm phán TM với Trung Quốc

Thị trường tiếp tục có một phiên tăng điểm nhẹ nhưng kịch bản gần như lặp lại phiên hôm qua khi lúc đóng cửa, chỉ số VnIndex thoái lui khỏi mức giá cao nhất trong phiên. Chốt phiên, VnIndex chỉ còn tăng 0,94 điểm, tương đương 0,1%, lên mức 987,95 điểm. Nhóm cổ phiếu ngân hàng đóng vai trò dẫn dắt trong phiên hôm nay với các mã tiêu biểu là BID, CTG, VCB, TCB... Trong rổ Vn30, số mã tăng và giảm điểm là ngang bằng nhau với 14 mã. Nhà đầu tư nước ngoài sau 4 phiên mua ròng liên tiếp đã chuyển sang bán ròng 54 tỷ đồng trên sàn HSX.

Mỹ chủ động đề xuất một cuộc đàm phán với Trung Quốc. Thông tin trên Bloomberg cho biết ngày hôm qua (12/09 theo giờ Mỹ), chính quyền của Tổng thống Donald Trump đang đề xuất một cuộc đàm phán với Trung Quốc về vấn đề thương mại. Tuy vậy thời gian chưa được xác định cụ thể. Khác với cuộc gặp lần nhất giữa hai bên hồi cuối tháng 8 vừa qua - vốn chỉ được chủ trì bởi các nhân vật cấp thấp, không đóng vai trò quyết định trong chính sách thương mại của cả hai bên thì đề xuất lần này của Mỹ cho biết dẫn đầu đoàn đàm phán Mỹ sẽ là Bộ trưởng Bộ Tài chính Mnuchin. Tính đến nay, dù đã hết thời hạn lấy ý kiến dư luận nhưng Tổng thống Trump vẫn chưa ban hành danh sách các mặt hàng áp thuế chính thức với gói 200 tỷ hàng hóa nhập khẩu từ Trung Quốc mà chủ yếu vẫn đang leo thang bằng các tuyên bố ngoài miệng.

Theo đánh giá của BVSC, động thái chủ động đề xuất của chính quyền Trump là một điểm tích cực. Nhiều khả năng những ý kiến phản hồi từ các công ty công nghệ hay các nghiệp đoàn trong lĩnh vực nông nghiệp trong lần lấy ý kiến dư luận mới kết thúc đã và đang gia tăng sức ép lên chính quyền Trump, Trên thực tế, Mỹ cũng sẽ chịu bất lợi nếu leo thang cuộc chiến thương mại với Trung Quốc. Việc đánh thuế sẽ khiến hàng hóa nhập khẩu từ Trung Quốc vào Mỹ trở nên đắt đỏ hơn. Cơ cấu mặt hàng Mỹ nhập từ Trung Quốc khá đa dạng: có cả hàng hóa trung gian (intermerdiate goods) là đầu vào cho các ngành sản xuất như linh kiện máy tính, thiết bị viễn thông, phụ tùng ô tô... lẫn hàng hóa tiêu dùng (finished goods) như điện thoại di động, hàng điện tử, hàng may mặc, da giày... Như vậy, cả doanh nghiệp sản xuất lẫn người tiêu dùng Mỹ đều sẽ bị ảnh hưởng. Mặt bằng giá cả tiêu dùng sẽ tăng lên, người tiêu dùng Mỹ sẽ là người gánh chịu thiệt hại. Giá cả tăng cũng sẽ là dữ liệu quan trọng để FED xem xét lộ trình tăng lãi suất nhanh hơn. Tuy vậy, về tổng thể chung, chúng tôi cho rằng vẫn rất khó dự báo về khả năng thành công trong việc tháo ngòi nổ xung đột thương mại trong cuộc đàm phán sắp tới (nếu thực sự diễn ra).

Quan điểm đầu tư

Áp lực chốt lời vẫn đang diễn ra khi VnIndex dần tiếp cận trở lại vùng kháng cự xung quanh mốc 1.000 điểm. Nhà đầu tư được khuyến nghị duy trì danh mục ở mức cân bằng, tránh hoạt động mua đuổi.

Chuyên viên: Trần Hải Yến *(tranhaiyen@baoviet.com.vn)*

Phân tích kỹ thuật

VNINDEX tăng 0.1% lên 987.95 điểm. Phiên hôm nay diễn biến chỉ số khá giống với phiên hôm qua.

Thanh khoản giảm so với phiên hôm qua, đạt 148 triệu cổ phiếu. Thị trường tiếp tục rung lắc mạnh với dao động lớn trong phiên. Chúng tôi cho rằng thị trường vẫn có được diễn biến khá tốt, diễn biến các chỉ số MACD, RSI duy trì ở xu hướng và mức tích cực. Khả năng chỉ số sẽ duy trì quanh nhịp này thêm một vài phiên trước khi xuất hiện một phiên giao dịch với khối lượng lớn, và tăng đột biến về giá để vượt qua vùng kháng cự 1000 điểm.

Xu hướng và các nhịp diễn biến của thị trường chưa có gì thay đổi do vậy chiến lược trading tiếp tục duy trì: tỷ trọng danh mục tổng nên được khống chế tối đa ở mức 50% cổ phiếu. Hạn chế mua đuổi cổ phiếu ở các phiên thị trường tăng mạnh. Có thể xem xét bán giảm tỷ trọng khi thị trường có dấu hiệu suy yếu tại vùng kháng cự 1000-1020.

Vùng kháng cự của chỉ số nằm tại 1000-1020 điểm.

Vùng hỗ trợ của chỉ số nằm tại 950-955 điểm.

Chuyên viên: Trần Xuân Bách

(tranxuanbach@baoviet.com.vn)

VNINDEX

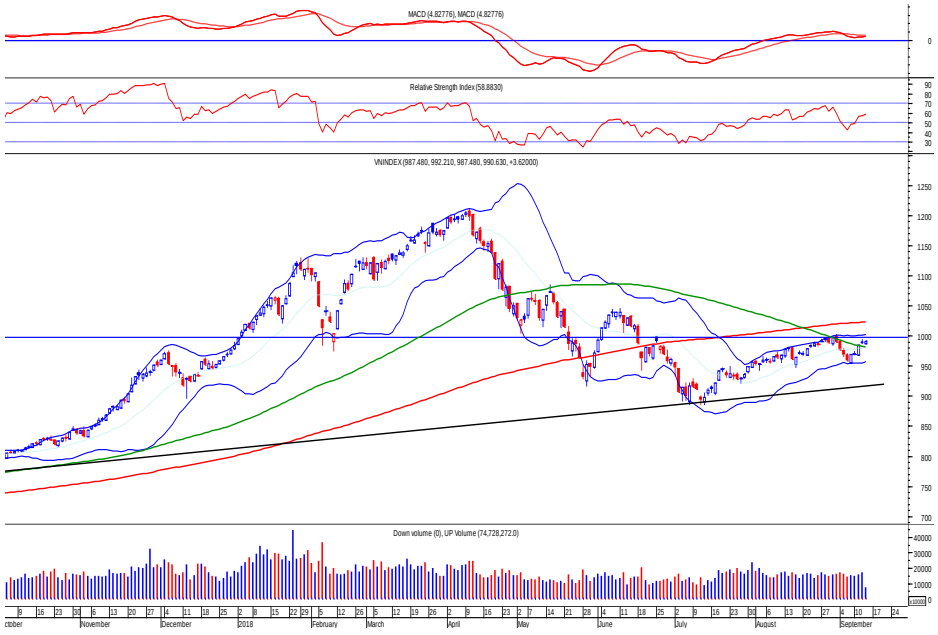

Xu hướng	Dài hạn	Trung hạn	Ngắn hạn
	↑	↓	↑

HNXINDEX

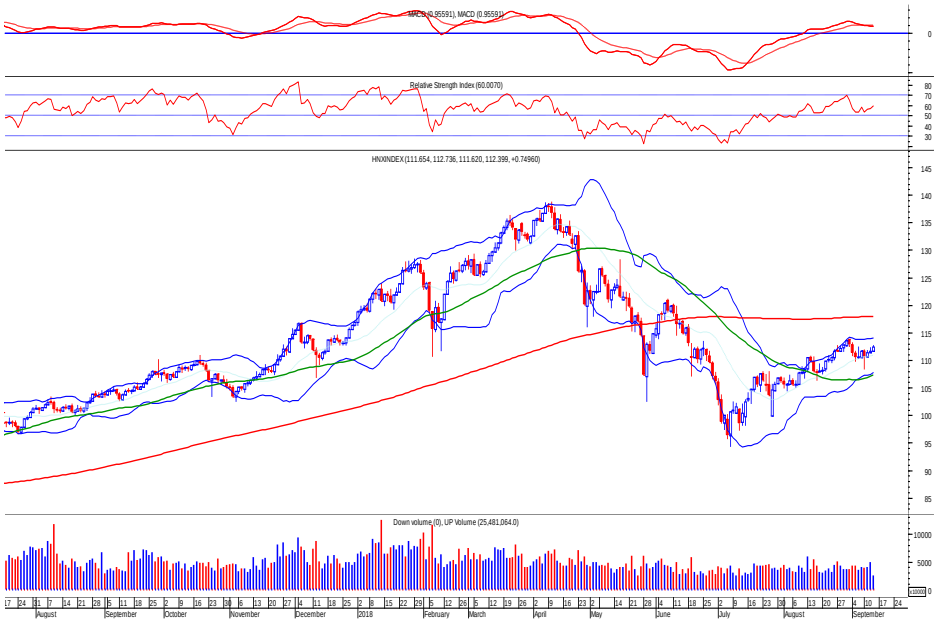

Xu hướng	Dài hạn	Trung hạn	Ngắn hạn
	↑	↓	↑

Ghi chú: Xu hướng dài hạn trên 12 tháng, trung hạn 3-12 tháng, ngắn hạn dưới 3 tháng

Vận động dòng tiền & tương quan giá cổ phiếu

Diễn biến chỉ số ngành trong ngày

5 ngành diễn biến tích cực nhất	% Thay đổi	Các mã tỷ trọng lớn trong ngành
Bảo hiểm	3,77%	BVH, PVI, VNR, BMI, BIC…
Dịch vụ dầu khí	1,57%	PVD, PVS, PVC
Thép	1,53%	HSG, POM, TLH, DTL, VIS…
Điện	1,11%	PPC, VSH, TMP, CHP, TBC…
Giải pháp phần mềm	1,00%	ELC, CMG, SGT, CMT, SRB…

5 ngành diễn biến tiêu cực nhất	% Thay đổi	Các mã tỷ trọng lớn trong ngành
Đồ uống	-0,46%	SAB, VCF, SCD, THB, HAD…
Sản xuất & khai thác dầu khí	-1,15%	GAS, PLC, PGS, PGC, PVG…
Du lịch	-1,25%	VNS, TCT, RIC, DSN, GTT…
Bao bì & đóng gói	-1,28%	SVI, AAA, TTP, TPC, MCP…
Thiết bị và dịch vụ y tế	-1,35%	JVC, DCL, DNM

Top 5 cổ phiếu được khối ngoại mua nhiều nhất trong ngày

Mã	Sàn	% sở hữu bởi NN	KL còn được phép mua	Giá trị mua ròng
HDB	HOSE	27,38%	25.668.448	19.185.439.000
HPG	HOSE	39,17%	208.817.476	14.271.634.000
KDH	HOSE	45,71%	12.751.554	11.984.679.000
BVH	HOSE	24,85%	169.278.457	5.766.167.000
DXG	HOSE	46,87%	7.294.327	5.673.211.000

Top 5 cổ phiếu bị khối ngoại bán nhiều nhất trong ngày

Mã	Sàn	% sở hữu bởi NN	KL còn được phép mua	Giá trị bán ròng
GEX	HOSE	4,22%	151.716.968	-59.434.555.000
DHG	HOSE	47,54%	68.588.927	-14.556.649.000
MSN	HOSE	28,99%	232.769.632	-11.535.040.000
FCN	HOSE	37,06%	12.950.619	-7.708.901.000
PC1	HOSE	36,89%	13.976.448	-5.590.117.000

Biến động chỉ số trong 1 tháng

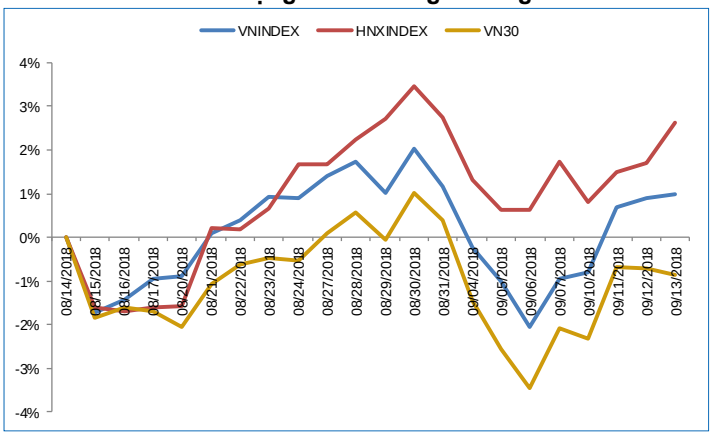

Biến động chỉ số trong 3 tháng

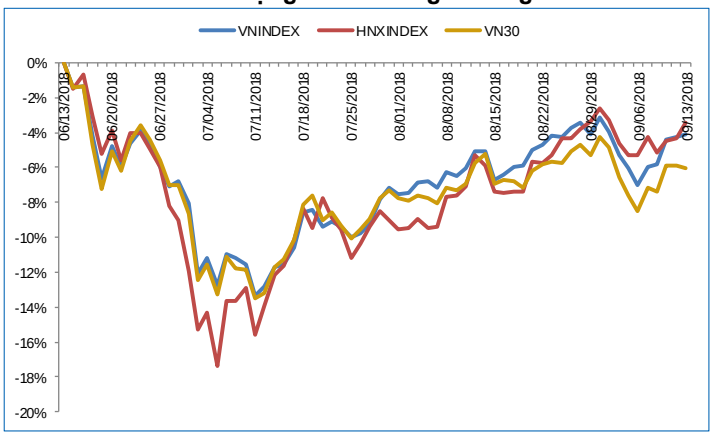

Danh sách cổ phiếu trong rổ VN30

Mã	Ngành	Giá	Vốn hóa (tỷ đồng)	ROE (%)	EPS trailing	EPS 2017	EPS 2018 (*)	P/E	P/E 2018 (*)	P/B
VIC	Bất động sản	100.700	323.630	11,2	1.292	1.501	2.929	34,4	7,2	0,0
VNM	Thực phẩm	132.000	230.567	34,9	5.065	5.296	5.758	22,9	8,8	0,0
VCB	Ngân hàng	63.000	225.220	20,5	3.140	2.103	3.437	18,3	3,9	0,0
GAS	Sản xuất & khai tl	108.900	208.621	27,4	5.796	4.994	5.933	18,4	4,8	0,0
SAB	Đồ uống	222.500	142.877	31,2	7.082	6.915	8.009	27,8	9,1	0,0
CTG	Ngân hàng	26.850	98.670	12,2	2.085	1.546	2.537	10,6	1,5	0,0
MSN	Đầu tư đa ngành	92.600	97.531	32,2	5.370	2.816	4.306	21,5	5,7	0,0
HPG	Công nghiệp đa n	39.900	83.894	30,1	4.210	3.965	5.284	7,6	2,3	0,0
PLX	Xăng dầu	69.900	82.276	18,3	3.254	3.000	3.317	21,1	4,3	0,0
VJC	Du lịch	148.400	81.242	67,1	9.463	9.463	12.032	12,3	7,6	0,0
VRE	Bất động sản	37.700	72.051	5,7	791	791	1.787	21,1	2,7	0,0
NVL	Bất động sản	67.900	61.435	18,7	2.534	2.534	3.489	19,5	4,4	0,0
VPB	Ngân hàng	24.400	59.365	26,9	2.663	2.663	3.610	6,8	2,1	0,0
MBB	Ngân hàng	22.900	49.150	16,3	2.113	1.641	2.918	7,8	1,7	0,0
MWG	Bán lẻ	122.400	39.034	43,9	8.472	7.167	9.912	12,3	5,3	0,0
FPT	Viễn thông	43.200	26.414	28,6	5.094	4.460	4.066	10,6	2,3	0,0
ROS	Xây dựng cơ sở h	40.250	22.846	14,6	1.376	1.495	-	0,0	4,0	0,0
STB	Ngân hàng	12.100	21.824	6,4	824	555	950	12,7	0,9	0,0
PNJ	Bán lẻ	102.000	16.295	33,9	5.110	4.289	6.819	15,0	4,9	0,0
SSI	Chứng khoán	31.900	15.845	14,4	2.585	2.208	-	0,0	1,8	0,0
CTD	Xây dựng cơ sở h	163.100	12.839	22,5	20.360	20.436	19.107	8,5	1,7	0,0
DHG	Dược	93.400	12.029	18,4	4.035	4.367	4.858	19,2	4,2	0,0
REE	Cơ điện	35.550	10.945	20,9	5.319	4.441	5.652	6,3	1,3	0,0
SBT	Thực phẩm	20.250	9.859	11,1	1.053	1.112	-	0,0	1,6	0,0
GMD	Cảng biển & dịch	27.000	8.017	30,1	6.218	1.980	2.068	13,1	1,3	0,0
DPM	Hóa chất	17.450	6.829	8,0	1.444	1.532	1.317	13,3	0,9	0,0
KDC	Thực phẩm	30.700	6.314	(1,0)	(297)	1.602	861	35,7	1,0	0,0
CII	Xây dựng cơ sở h	25.450	6.289	(0,2)	(39)	5.898	3.478	7,3	1,3	0,0
BMP	Vật liệu xây dựng	55.600	4.543	19,6	5.642	5.677	5.172	10,8	1,9	0,0
HSG	Thép	11.200	4.118	14,0	1.861	3.338	2.076	5,4	0,8	0,0

Đơn vị VNĐ; (*) Dự báo năm; Nguồn Bloomberg

Tổng quan thế giới*(Stocks)*

S&P 500

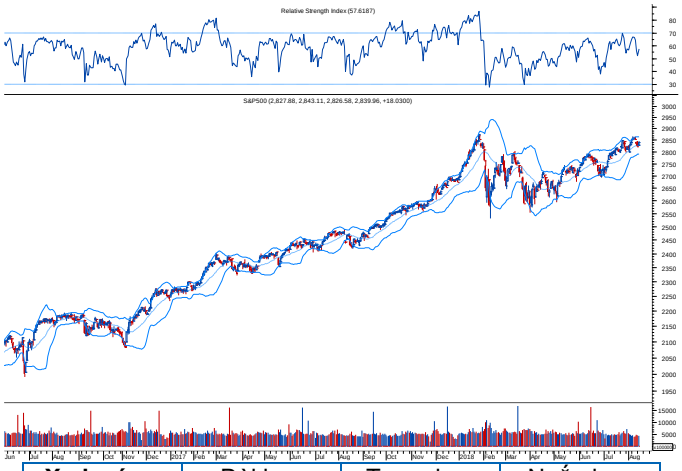

Xu hướng	Dài hạn	Trung hạn	Ngắn hạn
	↑	↑	↑

Stoxx Europe 600

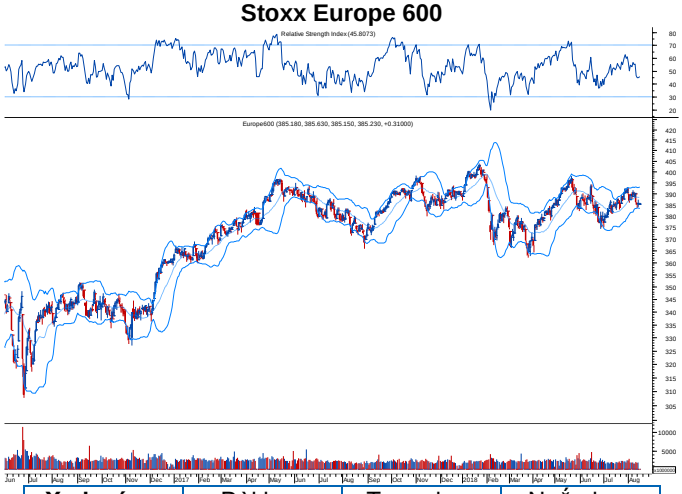

Xu hướng	Dài hạn	Trung hạn	Ngắn hạn
	→	↑	↑

Shanghai Composite

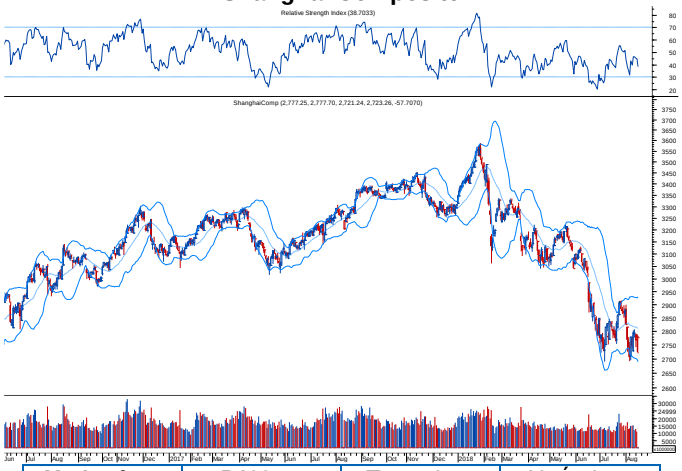

Xu hướng	Dài hạn	Trung hạn	Ngắn hạn
	↓	→	↓

Thailand SET

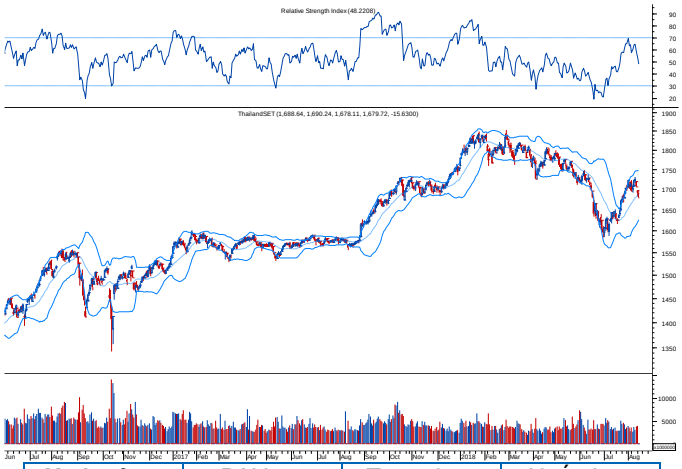

Xu hướng	Dài hạn	Trung hạn	Ngắn hạn
	→	↑	↓

FTSE Vietnam ETF (EU composite)

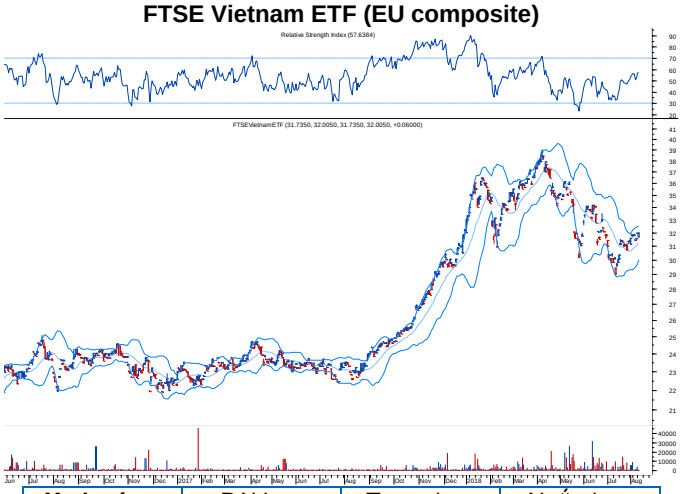

Xu hướng	Dài hạn	Trung hạn	Ngắn hạn
	→	→	↓

VNM ETF (US)

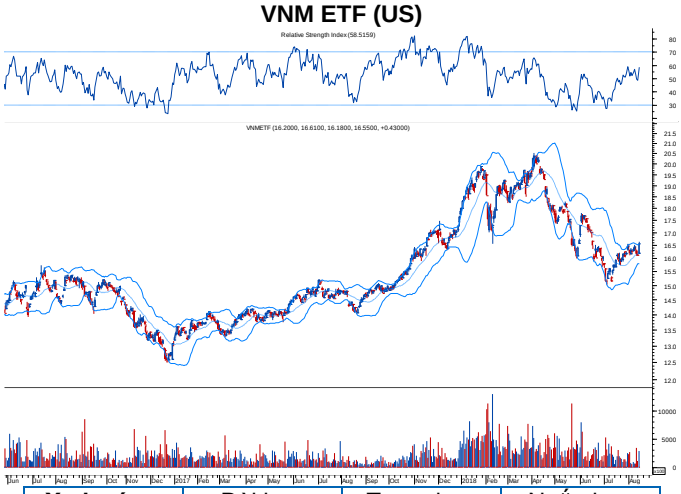

Xu hướng	Dài hạn	Trung hạn	Ngắn hạn
	→	→	↓

Ghi chú: Xu hướng dài hạn trên 12 tháng, trung hạn 3-12 tháng, ngắn hạn dưới 3 tháng

Tổng quan thế giới*(Commodities)*

Giá vàng

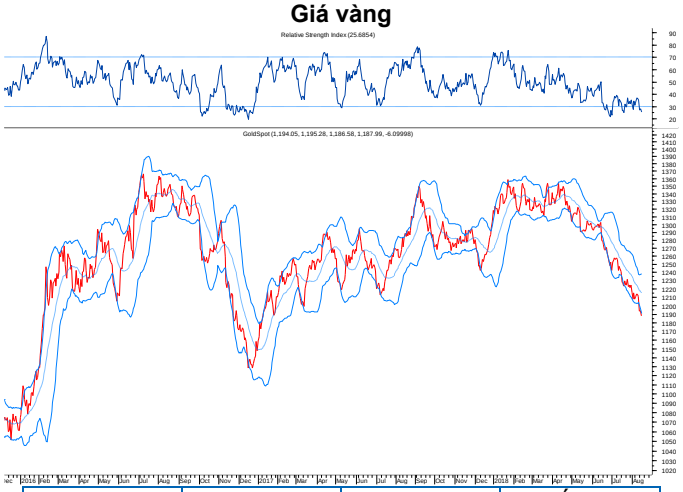

Xu hướng	Dài hạn	Trung hạn	Ngắn hạn
	→	→	↓

Giá dầu WTI

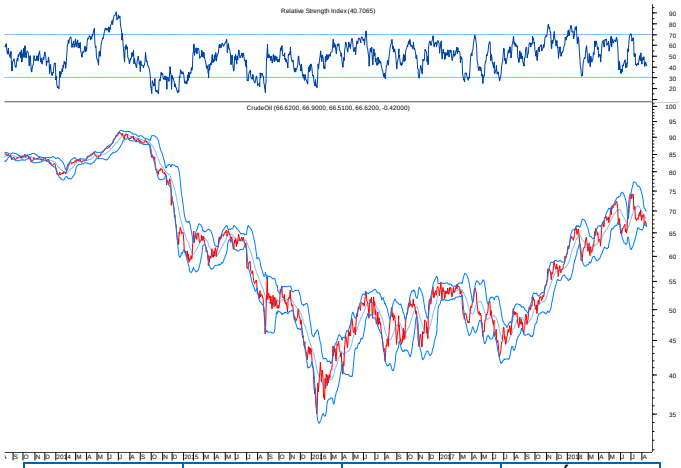

Xu hướng	Dài hạn	Trung hạn	Ngắn hạn
	↓	→	↑

Giá thép phế (Shanghai)

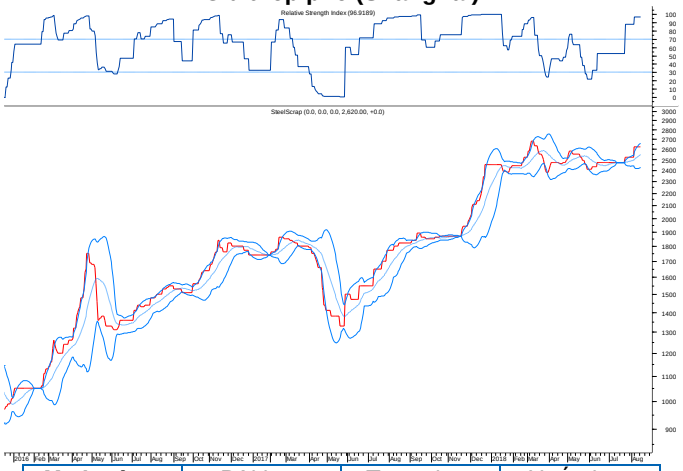

Xu hướng	Dài hạn	Trung hạn	Ngắn hạn
	→	→	→

Giá cao su(RSS3 SICOM)

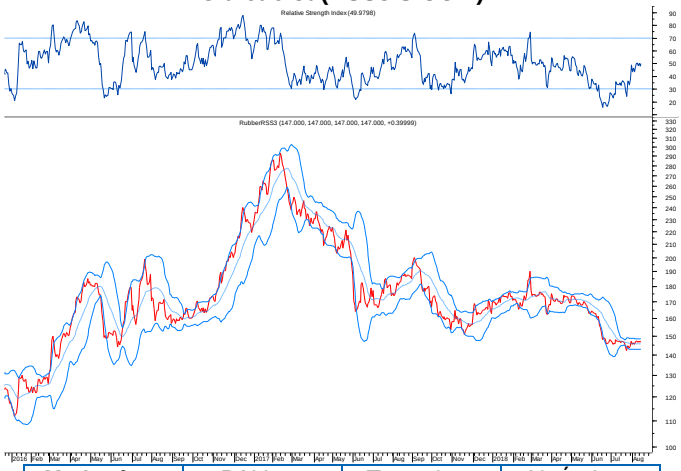

Xu hướng	Dài hạn	Trung hạn	Ngắn hạn
	→	→	↓

Giá bông (No.2 contract US)

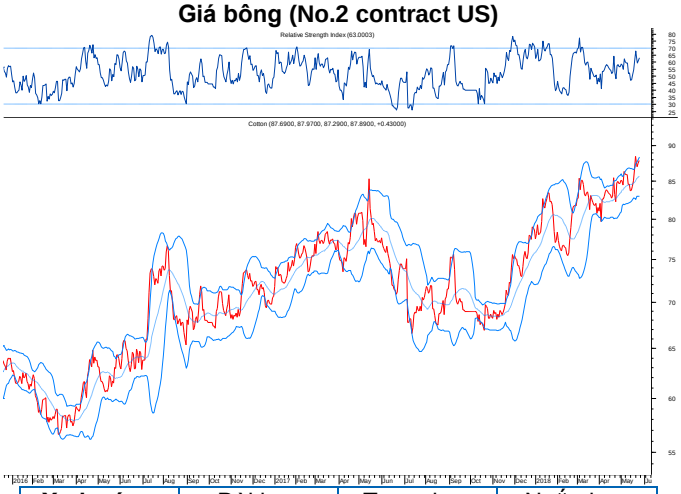

Xu hướng	Dài hạn	Trung hạn	Ngắn hạn
	→	↑	↑

Giá đường (No.11 contract)

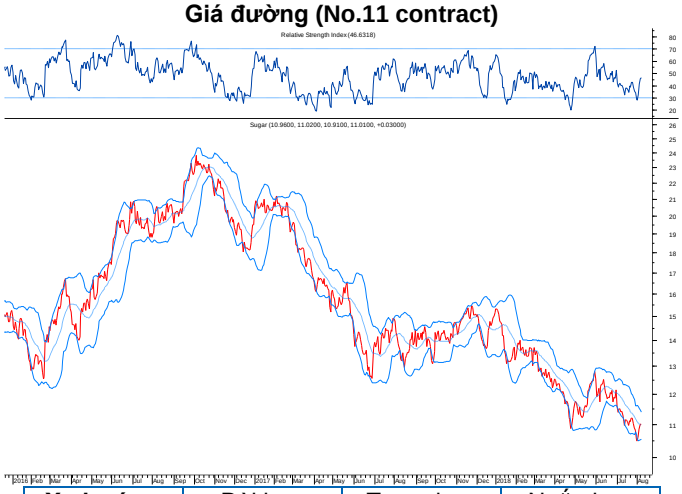

Xu hướng	Dài hạn	Trung hạn	Ngắn hạn
	→	↓	↓

Ghi chú: Xu hướng dài hạn trên 12 tháng, trung hạn 3-12 tháng, ngắn hạn dưới 3 tháng

KHUYẾN CÁO SỬ DỤNG

Tất cả những thông tin nêu trong báo cáo phân tích này đã được xem xét cẩn trọng, tuy nhiên báo cáo chỉ nhằm mục tiêu cung cấp thông tin mà không hàm ý khuyến cáo người đọc mua, bán hay nắm giữ chứng khoán. Người đọc chỉ nên sử dụng báo cáo phân tích này như một nguồn thông tin tham khảo. Mọi quan điểm cũng như nhận định phân tích trong báo cáo cũng có thể được thay đổi mà không cần báo trước. Công ty Cổ phần Chứng khoán Bảo Việt (BVSC) có thể có những hoạt động hợp tác kinh doanh với các đối tượng được đề cập đến trong báo cáo. Người đọc cần lưu ý rằng BVSC có thể có những xung đột lợi ích đối với các nhà đầu tư khi thực hiện báo cáo phân tích này.

Báo cáo này có bản quyền và là tài sản của BVSC. Mọi hành vi sao chép, sửa đổi, in ấn mà không có sự đồng ý của BVSC đều trái luật. Bản quyền thuộc Công ty Cổ phần Chứng khoán Bảo Việt.

CTCP CHỨNG KHOÁN BẢO VIỆT

KHỐI PHÂN TÍCH VÀ TƯ VẤN ĐẦU TƯ

Bộ phận vĩ mô & thị trường

Phạm Tiến Dũng
Trưởng bộ phận vĩ mô &thị trường
pham.tiendung@baoviet.com.vn

Bộ phận ngành & doanh nghiệp

Lưu Văn Lương
Trưởng bộ phận ngành ngoài Hội sở
luuvanluong@baoviet.com.vn

Lê Đăng Phương
Trưởng bộ phận ngành trong Chi nhánh
ledangphuong@baoviet.com.vn

BAOVIET Securities

Trụ sở chính Hà Nội
Số 72 Trần Hưng Đạo, Hoàn Kiếm, HN
Tel: (84-24)-3928 8080
Fax: (84-24)-3928 9888
Email:research-bvsc@baoviet.com.vn
Website: www.bvsc.com.vn

Chi nhánh Hồ Chí Minh
Số 233 Đồng Khởi, Quận I, HCM
Tel: (84-28)-3914 6888
Fax: (84-28)-3914 7999